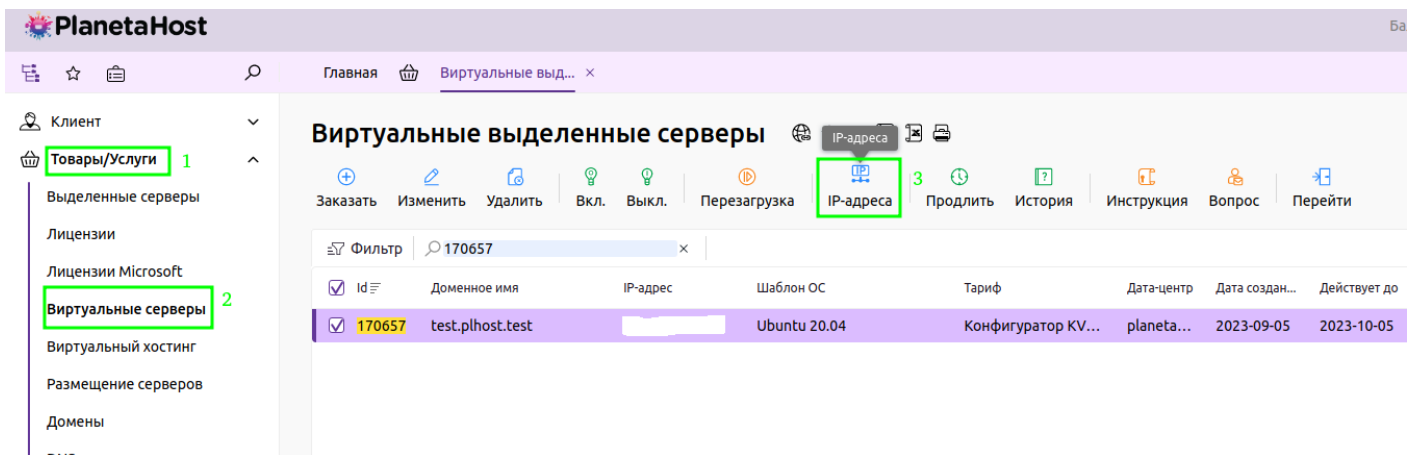
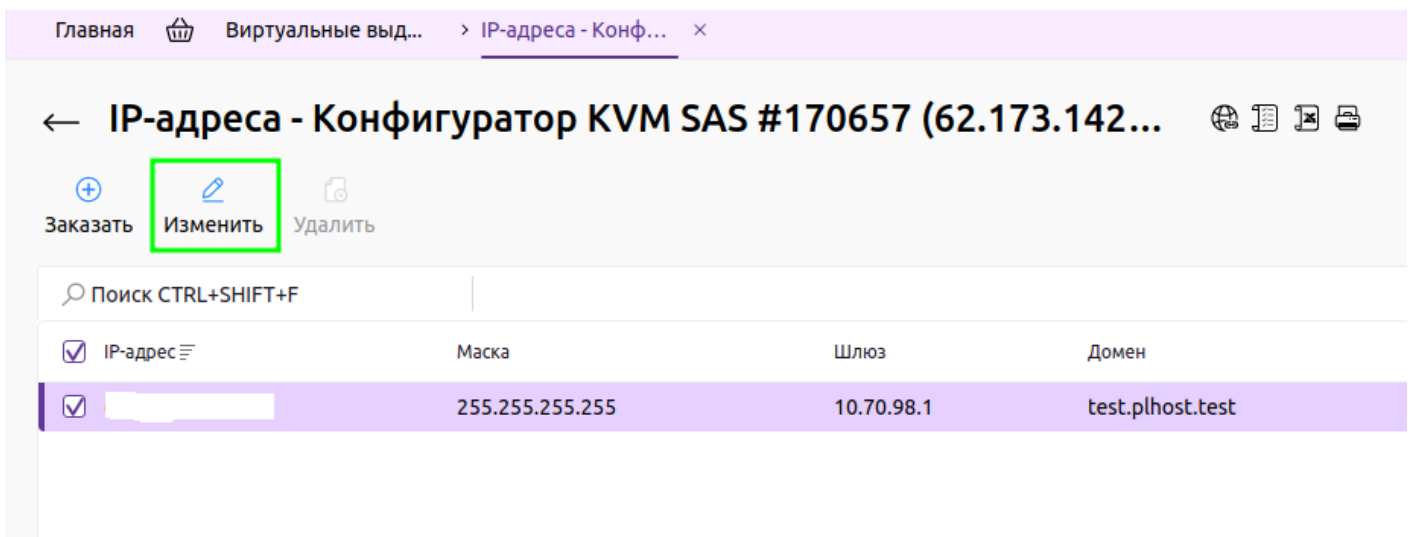


# Как добавить/изменить PTR запись

Вам необходимо зайти в личный кабинет. Далее выберите слева пункт "Товары/Услуги" - "Виртуальные серверы". Затем выделите ваш сервер и нажмите на кнопку "IP-адреса".





Затем выделяете ip-адрес и нажимаете "Изменить"




В поле "Домен" указываете PTR запись для IP адреса, затем нажимаете "ОК"

## ← IP-адрес - 62.173. [redacted] (test.plhost.test)

Домен\* 

Маска подсети 

Шлюз 

Версия #1

Кирилл создал 18 сентября 2023 10:14:34

Кирилл обновил 22 сентября 2023 08:51:16