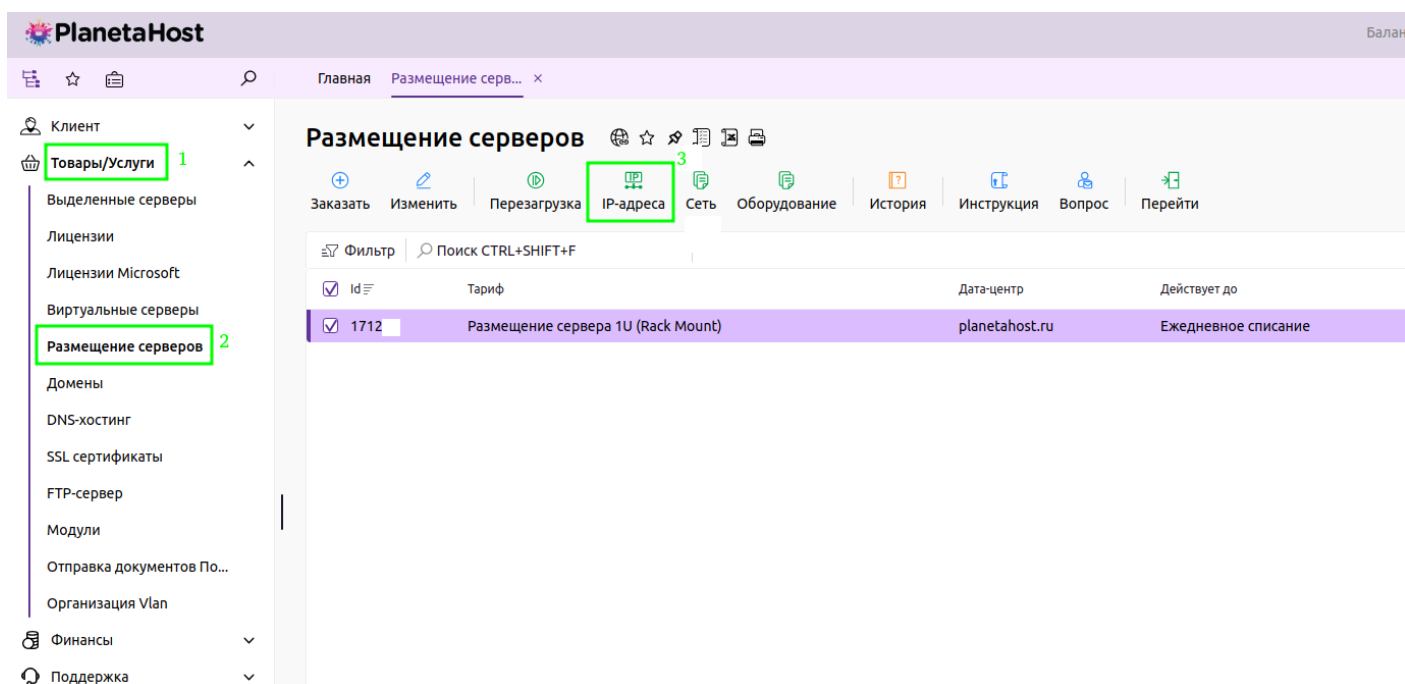


Как заказать дополнительный ip-адрес

Для заказа дополнительного ip-адреса вам необходимо зайти в личный кабинет. Далее выберите слева пункт "Товары/Услуги" - "Размещение серверов". Затем выделите ваш сервер и нажмите на кнопку "IP-адреса".



Далее нажмите на кнопку "Заказать"

← IP-адреса - Размещение сервера 1U (Rack Mount)



Заказать



Изменить



Удалить

Поиск CTRL+SHIFT+F



IP-адрес

Маска

Шлюз



62.173.

255.255.255.0


62.173.147.1

Укажите количество ip-адресов.

Если Вам необходима Обратная PTR запись для IP адреса, то укажите её в поле "Домен".


Если PTR запись не нужна, то можете указать любое название домена. Затем нажмите "В корзину".

← Добавление IP-адреса


Тип IP-адреса 

Количество IP-адресов



Домен* 

mail.example.com

Количество, Шт* 

1



В корзину

Отмена

Далее перейдите в корзину и оплатите сумму за ip-адрес.

Ip-адрес стоит 120 рублей в месяц.

После оплаты ip адрес будет активен, и Вам потребуется вручную указать его в сетевых настройках вашего сервера.

Версия #1

Кирилл создал 3 октября 2023 07:37:20

Кирилл обновил 3 октября 2023 07:58:41